

Маркировка лекарственных средств. Базовая инструкция пользователя.

Подсистема ИС ЦЭДМ

Подсистема ИС ЦЭДМ обеспечивает интеграцию с информационной системой электронного документооборота по прослеживаемости маркированных товаров. Предоставляет возможность отражения процессов получения, отправки товаров и подтверждения документов:

- **Акт приема/передачи**
- **Уведомление о вводе в оборот**
- **Уведомление о выводе из оборота**

Глоссарий

ИС ЦЭДМ – Информационная система центра электронного документооборота, предназначенная для обеспечения прослеживаемости маркированных товаров и отражения электронных документов по этапам следования товаров.

ИС МПТ – Информационная система маркировки и прослеживаемости товаров, предназначенная для обеспечения процессов маркировки товаров, подлежащих обязательной маркировке средствами идентификации и их дальнейшей прослеживаемости в процессе оборота.

СУЗ – Станция управления заказами - серверное приложение, предоставляющее участнику оборота товаров, подлежащих обязательной маркировке, интерфейс для работы с заказами, позволяющее управлять заданиями на эмиссию и нанесение кодов маркировки.

ЛК – личный кабинет – профиль участника на сайте информационной системы, индивидуальное пространство, предназначенное для работы с документами.

NCALayer - официальное программное обеспечение, позволяет проходить авторизацию с помощью электронно-цифровой подписи (ЭЦП) и подписывать документы и запросы на сайтах и в других программах.

ЭЦП – Электронная цифровая подпись, выданная Национальным удостоверяющим центром Республики Казахстан. Необходима для подписи документов в ИС ЦЭДМ, а также для авторизации пользователя в системе.

БМ – библиотека маркировки – модуль библиотеки, предоставляемый в рамках платного сервиса в группе сервисов STSL. Выпускается на базе типовых решений 1С (ЕРП, УТ, КА, Розница, БК).

GTIN - Global Trade Item Number – глобальный идентификационный номер, присваиваемый группе товаров национальной (региональной) организацией GS1 в соответствии с правилами, установленными стандартами системы GS1, в целях ее однозначной идентификации в мировом экономическом пространстве, и используемый в качестве кода товара в ИС ЦЭДМ.

GS1 – международная организация в области стандартизации учета и штрихового кодирования логистических единиц. Занимается разработкой и осуществлением глобальных спецификаций в цепях поставок и заказов в различных секторах экономики. Имеет национальные (региональные) представительства.

КМ - код маркировки – марка, наносимая на товар. Уникальная последовательность символов, состоящая из кода идентификации (КИ) товара и кода проверки, формируемая в ИС ЦЭДМ для целей идентификации потребительской упаковки товаров.

КИ - код идентификации - последовательность символов, представляющая собой уникальную комбинацию кода товара (GTIN) и индивидуального серийного номера товара (ИСН). Получается путем исключения кода проверки из состава кода маркировки. Используется в качестве основной информации о маркировке товара и при обмене данными с ИС ЦЭДМ.

1. Предварительные настройки базы

Для доступа к функционалу модуля пользователю необходимо назначить роли библиотеки.

Для работы с документами ИС ЦЭДМ, т.е. Актами и Уведомлениями в конфигурации предусмотрены роли:

- **Добавление изменение (ИС ЦЭДМ);**
- **Чтение (ИС ЦЭДМ).**

В Администрировании по ссылке «Настройки учета и взаимодействия (ИС МПТ, ИС ЦЭДМ)» переходим в форму настроек библиотеки. На вкладке «Общие настройки интеграции» необходимо включить опцию **Использование обмена с ИС ЦЭДМ**.

Настройки обмена

Общие настройки интеграции

Настройки работы с СУЗ

Дополнительные настройки подсистемы

Мобильное приложение

Ведение учета маркируемой продукции

При оформлении розничных продаж и при работе в сервисах

☐ Обувная продукция ☒ Лекарственные средства

☐ Табачная продукция

☐ Использование обмена с ИС МПТ

☒ Использование обмена с ИС ЦЭДМ

Адреса серверов

Параметры подключения

☐ Использовать рабочие сервера (prod)

☒ Указать значения серверов самостоятельно

Сервер ИС ЦЭДМ:

Адрес сервера ИС "Центр электронного документирования маркированных товаров", с которым будет происходить обмен электронными документами при работе с маркируемой лекарственной продукцией.

Сервер СУЗ:

Адрес сервера модуля ИС МПТ "Станция управления заказами", с которым будет происходить обмен электронными документами по заказу и получению кодов маркировки.

При ручном заполнении необходимо указывать адрес в формате "https://.../"

На вкладке «Настройки работы с СУЗ» при необходимости настраиваем работу с СУЗ. Подробнее: https://pro1c.kz/articles/markirovki-tovarov/servis-1c-rating-markirovka-bazovaya-instruktsiya-dlya-polzovatelya-/#header_10

На вкладке «Дополнительные настройки подсистемы» для ИС ЦЭДМ важно указать контрагента с данными Единого дистрибьютора (БИН 090340007747), который будет потом использоваться в Актах.

Настройки обмена

Общие настройки интеграции

Настройки работы с СУЗ

Дополнительные настройки подсистемы

Мобильное приложение

Номенклатура

☐ Отображать данные номенклатуры в документах

Выставляет значение по умолчанию у опции "Показывать данные номенклатуры" в табличных частях документов маркировки.

Настройки интеграции с ЭДО Казахтелеком

Адрес личного кабинета в ИС ЦЭДМ:

Единый дистрибьютор:

[Профили доступа к ИС ЦЭДМ](#)

Необходимо создать профиль доступа к ИС ЦЭДМ по гиперссылке **Профили доступа к ИС ЦЭДМ**:

Пользователь – под которым будет запускаться база во время работы.

Организация – с БИН, соответствующим ключу ЭЦП, которым будут подписываться документы.

Имя для входа в ИС ЦЭДМ – логин из личного кабинета ИС ЦЭДМ в веб.интерфейсе.

Пароль для входа в ИС ЦЭДМ – пароль из личного кабинета ИС ЦЭДМ в веб.интерфейсе.

Также важно настроить в базе доступ к биллингу сервиса ИТС 1С:Маркировка (через тестовую интернет-поддержку).

Для работы с электронными подписями и электронными документами необходимо установить модуль 1С-Рейтинг ЭДО в NCALayer в управлении модулями.

| Модуль | Установлен | Доступная версия | Установленная версия |
|------------------|------------|------------------|----------------------|
| Documentolog | Нет | 0.2 | |
| TradeCab | Нет | 2.0.0 | |
| 1С-Рейтинг ЭДО | Да | 1.9.5 | 1.9.5 |
| ИС Doodocs.kz | Нет | 1.0 | |
| Xdox.kz | Нет | 1.1 | |
| Arta Synergy | Нет | 1.5 | |
| Workspace Signer | Нет | 1.1 | |
| СЭД MetaDoc | Нет | 1.2 | |
| Devart D-Sign | Нет | 0.1.1 | |
| Amart | Нет | 1.0 | |

Настройка работы с тестовым сервером

Для работы с тестовым сервером необходимо на вкладке «Общие настройки интеграции» в пункте «Параметры подключения» установить признак «Указать значения серверов самостоятельно». В строке «Сервер ИС ЦЭДМ» вручную прописать адрес тестового сервера ИС ЦЭДМ – <https://api.stage.edo.markirovka.kz>

← →

Настройки обмена

⋮ ×

Общие настройки интеграции

Настройки работы с СУЗ

Дополнительные настройки подсистемы

Мобильное приложение

Ведение учета маркируемой продукции

При оформлении розничных продаж и при работе в сервисах

☐ Обувная продукция
 ☒ Лекарственные средства

☐ Табачная продукция
 ☐ Использование обмена с ИС МПТ
 ☒ Использование обмена с ИС ЦЭДМ

Адреса серверов

Параметры подключения

☐ Использовать рабочие сервера (prod)
 ☒ Указать значения серверов самостоятельно

Сервер ИС ЦЭДМ: https://api.stage.edo.markirovka.kz ×

Адрес сервера ИС "Центр электронного документирования маркированных товаров", с которым будет происходить обмен электронными документами при работе с маркируемой лекарственной продукцией.

Сервер СУЗ: https://suzcloud.stage.ismet.kz/ ×

Адрес сервера модуля ИС МПТ "Станция управления заказами", с которым будет происходить обмен электронными документами по заказу и получению кодов маркировки.

При ручном заполнении необходимо указывать адрес в формате "https://.../"

На вкладке «Дополнительные настройки подсистемы» в поле «Адрес ЛК в ИС ЦЭДМ» необходимо указать адрес тестовой среды ЭДО - <https://test.i-smet.kz/ru/cabinet>

← →

Настройки обмена

⋮ ×

Общие настройки интеграции

Настройки работы с СУЗ

Дополнительные настройки подсистемы

Мобильное приложение

Номенклатура

☐ Отображать данные номенклатуры в документах

Выставляет значение по умолчанию у опции "Показывать данные номенклатуры" в табличных частях документов маркировки.

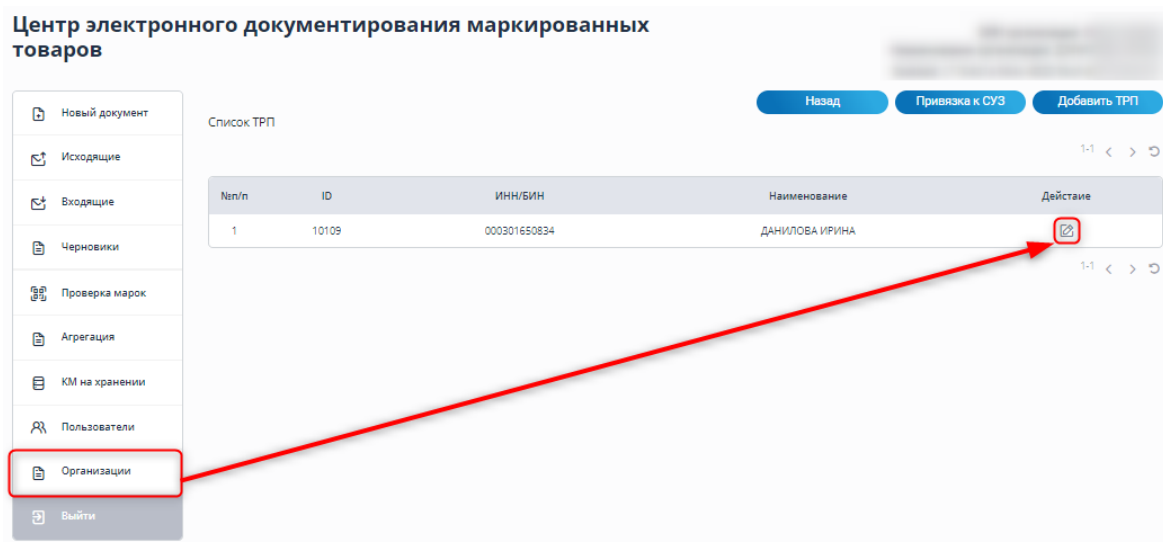
Настройки интеграции с ЭДО Казахтелеком

Адрес личного кабинета в ИС ЦЭДМ: https://test.i-smet.kz/ru/cabinet

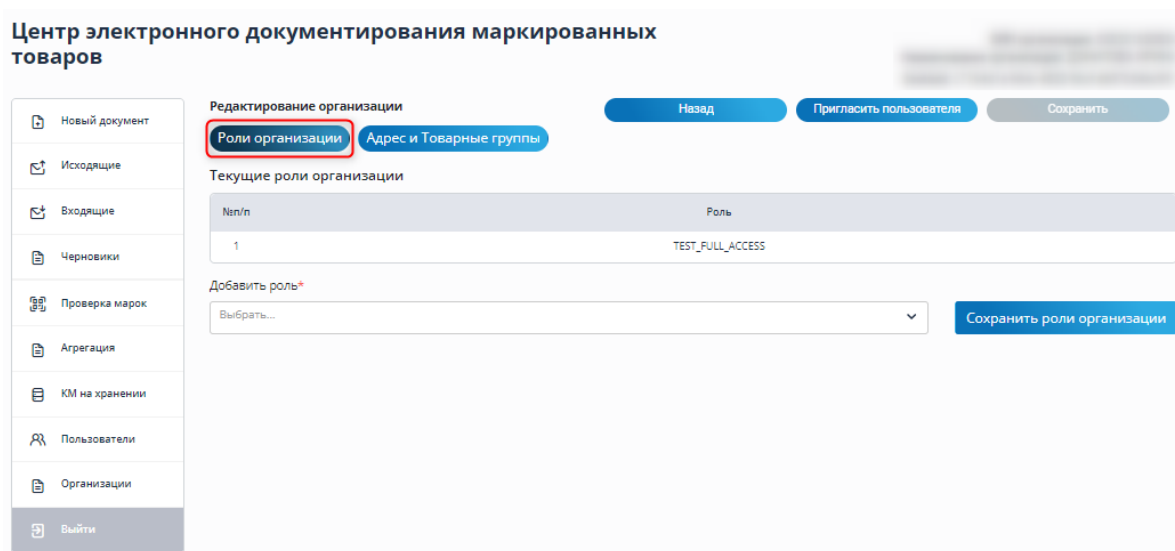
Единый дистрибьютор: TOO СК Фармация ▾

[Профили доступа к ИС ЦЭДМ](#)

Для работы с тестовым сервером необходимо настроить роли организации на портале ИС ЦЭДМ <https://stage.edo.markirovka.kz/>. Вкладка «Организации» – колонка «Действия» – «Редактировать».



В окне для редактирования перейти по кнопке «Роли организации». Для работы с тестовым сервером установить роль «TEST_FULL_ACCESS».



Настройка работы с продуктивным сервером

Для работы с продуктивным сервером необходимо в пункте «Параметры подключения» установить признак «Использовать рабочие сервера (prod)». В соответствии, с которым будет автозаполнен адрес продуктивного сервера ИС ЦЭДМ.

Настройки обмена

Общие настройки интеграции

Настройки работы с СУЗ

Дополнительные настройки подсистемы

Мобильное приложение

Ведение учета маркируемой продукции

При оформлении розничных продаж и при работе в сервисах

☐ Обувная продукция ☒ Лекарственные средства

☐ Табачная продукция

☐ Использование обмена с ИС МПТ

☒ Использование обмена с ИС ЦЭДМ

Адреса серверов

Параметры подключения

☒ Использовать рабочие сервера (prod)

☐ Указать значения серверов самостоятельно

Сервер ИС ЦЭДМ:

Адрес сервера ИС "Центр электронного документирования маркированных товаров", с которым будет происходить обмен электронными документами при работе с маркируемой лекарственной продукцией.

Сервер СУЗ:

Адрес сервера модуля ИС МПТ "Станция управления заказами", с которым будет происходить обмен электронными документами по заказу и получению кодов маркировки.

На вкладке «Дополнительные настройки подсистемы» в поле «Адрес ЛК в ИС ЦЭДМ» необходимо указать адрес продуктивного сервера ЭДО – <https://www.ismet.kz/ru/cabinet>

Настройки обмена

Общие настройки интеграции

Настройки работы с СУЗ

Дополнительные настройки подсистемы

Мобильное приложение

Номенклатура

☐ Отображать данные номенклатуры в документах

Выставляет значение по умолчанию у опции "Показывать данные номенклатуры" в табличных частях документов маркировки.

Настройки интеграции с ЭДО Казахтелеком

Адрес личного кабинета в ИС ЦЭДМ:

Единый дистрибьютор:

[Профили доступа к ИС ЦЭДМ](#)

Для работы в продуктивной среде необходимо настроить роли организации на портале ИС ЦЭДМ <https://edo.markirovka.kz/>. Вкладка «Организации» – колонка «Действия» – «Редактировать». В окне для редактирования перейти по кнопке «Роли организации». Добавить роль для организации в соответствии со спецификой организации.

2. Документы ИС ЦЭДМ

Для работы с документами этого раздела необходимы роли «Добавление изменение (ИС МПТ)» и «Чтение (ИС МПТ)».

Для ввода документа ИС ЦЭДМ на основании учетного документа используются команды группы ИС ЦЭДМ в командной панели формы. При нажатии команды создания или выбора система осуществляет проверку табличной части документа.

2.1. Акт приема/передачи (исходящие)

Исходящий Акт может вводиться в базе на основании первичного документа либо создаваться самостоятельно. Первичными документами для акта исходящего могут являться: реализация и возврат поставщику.

Акт приема/передачи на закладке «Общий раздел» может быть оформлен для двух видов операций:

- **Реализация от Единого дистрибьютора** – реализация от ТОО СК Фармация;
- **Реализации от прочих контрагентов** – реализация от прочих поставщиков.

← → ☆ Акт приема/передачи (ИС ЦЭДМ): Реализация от прочих контрагентов (создание) ? : ×

Записать и закрыть Записать ↻ Отправить Перезаполнить ✓ Проверить Отражение в учете ⚙ Еще ▾

Состояние: [Новый документ](#)

Отражен в учете: [Документ не отражен в учете](#)

| | | |
|-----------------|-------------------------------|-------------------------------------|
| A. Общий раздел | Раздел A. Общий раздел | |
| B. Поставщик | Вид операции: | Реализация от прочих контрагентов ▾ |
| C. Получатель | Дата оформления: | Реализация от Единого дистрибьютора |
| D. Товары | Номер: | Реализация от прочих контрагентов |
| Прочее | Дата в ИС ЦЭДМ: | |

В документе, помимо основных команд обмена с сервером, доступен привычный для электронных документов функционал: команды «Перезаполнить» и «Проверить».

← → ☆ Акт приема/передачи (ИС ЦЭДМ): Реализация от прочих контрагентов (создание) ? : ×

Записать и закрыть Записать ↻ Отправить Перезаполнить ✓ Проверить Отражение в учете ⚙ Еще ▾

Из созданного независимо исходящего Акта по аналогии с другими электронными документами, знакомыми по типовым решениям (ЭСФ, СНТ), доступны команды выбора первичного документа: из группы команд «Отражение в учете» в командной панели и по нажатию ссылки «Документ не отражен в учете».

Важно! После выбора документа-основания по команде «Выбрать документ-основание» данные Акта будут перезаполнены, поэтому выбор основания рекомендуется производить до начала сканирования кодов маркировки и заполнения табличной части.

← → ☆ **Акт приема/передачи (ИС ЦЭДМ): Реализация от прочих контрагентов (создание)** 🔗 ⋮ ×

Записать и закрыть Записать Отправить Перезаполнить Проверить Отражение в учете Еще ▾

Состояние: [Новый документ](#)

Отражен в учете: **Документ не отражен в учете**

Раздел А. Общий раздел

В. Поставщик Вид операции: Реализация от прочих контрагентов ▾

С. Получатель Дата оформления : 18.03.2024 0:00:00 📅

Д. Товары Номер:

Прочее Дата в ИС ЦЭДМ: . . . : :

Номер в ИС ЦЭДМ:

☐ Выставление Акта, ранее выписанного на бумажном носителе в случаях, установленных правилами документооборота ИС ЦЭДМ

Отражение в учете ▾

- Создать документ - основание
- Выбрать документ - основание
- Открыть документ - основание
- Отсоединить документ - основание

Основанием для ввода документа могут служить:

- Реализация ТМЗ и услуг;

← → ☆ **Реализация ТМЗ и услуг: Реализация (Товары, услуги). Проведен** 🔗 ⋮ ×

Провести и закрыть Записать Провести Создать на основании ▾ ИС ЦЭДМ Печать ▾ Еще ▾ ?

Номер: ГПК00000001 от: 18.03.2024 13:50:15 📅

Структурная единица: Первая городская больница ... 📄

Контрагент: ТОО СК Фармация ▾ 📄

Договор: Без договора ▾ 📄

Документ расчетов: ... × 📄

Склад: Склад медикаментов

Счета расчетов: [1210, 3510](#)

[KZT, Тип цен: <не указан>, Не учитывать НДС](#)

Создать Акт приема/передачи

Создать Уведомление о выводе из оборота

← → ☆ **Акт приема/передачи (ИС ЦЭДМ): Реализация от прочих контрагент...** 🔗 ⋮ ×

Записать и закрыть Записать Отправить Перезаполнить Проверить Отражение в учете ▾ Еще ▾

Состояние: [Новый документ](#)

Отражен в учете: **Реализация ТМЗ и услуг ГПК00000001 от 18.03.2024 13:50:15**

Раздел А. Общий раздел

В. Поставщик Вид операции: Реализация от прочих контрагентов ▾

С. Получатель Дата оформления : 18.03.2024 13:50:15 📅

Д. Товары Номер: ГПК00000003

Прочее Дата в ИС ЦЭДМ: . . . : :

Номер в ИС ЦЭДМ:

☐ Выставление Акта, ранее выписанного на бумажном носителе в случаях, установленных правилами документооборота ИС ЦЭДМ

- Возврат ТМЗ поставщику.

← → ☆ **Возврат ТМЗ поставщику: Покупка. Проведен** 🔗 ⋮ ×

Провести и закрыть Записать Провести Создать на основании ▾ ИС ЦЭДМ Печать ▾ Еще ▾ ?

Номер: ГПК00000001 от: 15.03.2024 16:21:47 📅 Вид операции: Покупка

Структурная единица: Первая городская больница ... 📄

Контрагент: ТОО СК Фармация ▾ 📄

Договор: Без договора ▾ 📄

Документ расчетов: ... × 📄

Склад: Склад медикаментов ▾ 📄

Счета расчетов: [3310, 1271, 7010, 7000H](#)

[KZT, Тип цен: <не указан>, Не учитывать НДС](#)

Создать Акт приема/передачи

← → ☆ Акт приема/передачи (ИС ЦЭДМ): Реализация от прочих контрагентов (создание) * ? ×

Записать и закрыть Записать Отправить Перезаполнить Проверить Отражение в учете Еще

Состояние: [Новый документ](#)

Отражен в учете: [Документ не отражен в учете](#)

A. Общий раздел
B. Поставщик
C. Получатель
D. Товары
Прочее

Марки Итоги
Редактирование строк Экспорт / Импорт

| Номенклатура | GTIN, вложенный | Код идентификации | Количество кодов |
|--------------|-----------------|--------------------------------|------------------|
| Анальгин | | | 2 |
| | 08595026432130 | 010859502643213021bgAiAW5Y... | 1 |
| | 08595026432130 | 010859502643213021TDNF3g4ut... | 1 |

В табличной части «Марки» исходящего Акта приема/передачи допускается, при необходимости, удалять предварительно заполненные при вводе документа группы номенклатуры, а также удалять строки товаров (верхний уровень), если код был отсканирован ошибочно.

В табличной части «Итоги» необходимо указать цену товара за единицу или по команде «Заполнить цены по основанию».

← → ☆ Акт приема/передачи (ИС ЦЭДМ): Реализация от прочих контрагентов. ГПКИ00... ? ×

Записать и закрыть Записать Отправить Перезаполнить Проверить Отражение в учете Еще

Состояние: [Новый документ](#)

Отражен в учете: [Документ не отражен в учете](#)

A. Общий раздел
B. Поставщик
C. Получатель
D. Товары
Прочее

Марки Итоги

Заполнить цены по основанию

| Номенклатура | GTIN | Количество | Цена |
|--------------|----------------|------------|--------|
| Анальгин | 08595026432130 | 2,00 | 200,00 |

Сформированный акт приема/передачи имеет пять статусов документа в системе ИС ЦЭДМ:

- **Черновик** – новый документ, готовый к отправке;
- **Ожидает подтверждения** – документ отправлен получателю;
- **Принят** – документ принят получателем;
- **Отклонен** – документ отклонен получателем;
- **Отозван** – документ отозван отправителем.

← → ☆ Акты приема/передачи (выданные) ? ×

Организация: Контрагент:

Создать Отзывать Отправить Поиск (Ctrl+F) Еще

| Дата | Дата в ИС ЦЭДМ | Номер | Номер в ИС ЦЭДМ | Состояние | Статус | Тип | Вид операции | Контрагент | Организация |
|---------------------|--------------------|--------------|-----------------|-------------|-----------------------|-----------|---------------------------------|-----------------|---------------------------|
| 15.03.2024 16:00:00 | 15.03.2024 0:00:00 | ГПКИ00000001 | 20240315000046 | Сформирован | Отклонен | Первичный | Реализация от прочих контраг... | ТОО СК Фармация | Первая городская больница |
| 15.03.2024 16:21:47 | 15.03.2024 0:00:00 | ГПКИ00000002 | 20240315000045 | Сформирован | Принят | Первичный | Реализация от прочих контраг... | ТОО СК Фармация | Первая городская больница |
| 18.03.2024 13:50:15 | | ГПКИ00000003 | | Сформирован | Черновик | Первичный | Реализация от прочих контраг... | ТОО СК Фармация | Первая городская больница |
| 18.03.2024 15:47:28 | 18.03.2024 0:00:00 | ГПКИ00000004 | 20240318000064 | Сформирован | Ожидает подтверждения | Первичный | Реализация от прочих контраг... | ТОО СК Фармация | Первая городская больница |

Важно! Если возникает ошибка при попытке отправить документ по команде «Отправить» получателю, то подробнее ошибку можно посмотреть на портале ИС ЦЭДМ на закладке «Черновики».

Для того чтобы обновить статус документа, необходимо выбрать соответствующую строку и нажать команду «Обновить» на командной панели.

| Дата | Дата в ИС ЦЭДМ | Номер | Номер в ИС ЦЭДМ | Состояние | Статус | Тип | Вид операции | Контрагент | Организация |
|---------------------|--------------------|--------------|-----------------|-------------|-----------------------|-----------|---------------------------------|------------------|---------------------------|
| 15.03.2024 16:00:00 | 15.03.2024 0:00:00 | ГПКИ00000001 | 20240315000046 | Сформирован | Отклонен | Первичный | Реализация от прочих контраг... | ТОО СК 'Фармация | Первая городская больница |
| 15.03.2024 16:21:47 | 15.03.2024 0:00:00 | ГПКИ00000002 | 20240315000045 | Сформирован | Принят | Первичный | Реализация от прочих контраг... | ТОО СК 'Фармация | Первая городская больница |
| 18.03.2024 13:50:15 | 18.03.2024 0:00:00 | ГПКИ00000003 | 20240318000064 | Сформирован | Черновик | Первичный | Реализация от прочих контраг... | ТОО СК 'Фармация | Первая городская больница |
| 18.03.2024 15:47:28 | 18.03.2024 0:00:00 | ГПКИ00000004 | 20240318000064 | Сформирован | Ожидает подтверждения | Первичный | Реализация от прочих контраг... | ТОО СК 'Фармация | Первая городская больница |

2.2. Акт приема/передачи (входящие)

Входящий Акт приходит с сервера ИС ЦЭДМ по команде «Получить».

| Структурная единица | Начальная дата | Конечная дата |
|---------------------------|----------------|--------------------|
| Первая городская больница | | 19.03.2024 0:00:00 |

По команде «Добавить» необходимо указать организацию и задать период. Для загрузки документов нажать «Получить документы из ИС ЦЭДМ».

| Структурная единица | Начальная дата | Конечная дата |
|---------------------------|----------------|--------------------|
| Первая городская больница | | 19.03.2024 0:00:00 |

Акт приема/передачи можно связать с учетными документами через команду выбора документа-основания, либо ввести новый приходный документ на основании самого Акта.

Отображение в учете: **Документ не отражен в учете**

А. Общий раздел **Раздел А. Общий раздел**

В. Поставщик Вид операции: Реализация от Единого дистрибьютора

С. Получатель Дата оформления: 15.03.2024 17:20:40

Основания для входящего документа:

- Поступление ТМЗ и услуг;

← → ☆ Поступление ТМЗ и услуг: Покупка. Проведен

Провести и закрыть Записать Провести Создать на основании ИС ЦЭДМ Печать

Еще ?

Номер: ГПК00000001 от: 15.03.2024 15:37:22

Структурная единица: Первая городская больница

Контрагент: ТОО СК Фармация

Договор: Без договора

Документ расчетов:

☐ Является безвозмездным получением

Склад: Склад медикаментов

Счета расчетов: 3310, 1710

KZT, Тип цен: <не указан>, Не учитывать НДС

Создать Акт приема/передачи

← → ☆ Акт приема/передачи (ИС ЦЭДМ): Реализация от прочих контрагент...

Записать и закрыть Записать Отражение в учете

Еще

Состояние: Документ принят

Отражен в учете: Поступление ТМЗ и услуг ГПК00000001 от 15.03.2024 15:37:...

А. Общий раздел Раздел А. Общий раздел

В. Поставщик Вид операции: Реализация от прочих контрагентов

С. Получатель Дата оформления: 15.03.2024 15:37:22

Д. Товары Номер: ГПКВ00000001

Прочее Дата в ИС ЦЭДМ: 15.03.2024 0:00:00

Номер в ИС ЦЭДМ: 20240315000032

☐ Выставление Акта, ранее выписанного на бумажном носителе в случаях, установленных правилами документооборота ИС ЦЭДМ

- Возврат ТМЗ от покупателя.

← → ☆ Возврат ТМЗ от покупателя: продажа. Проведен

Провести и закрыть Записать Провести Создать на основании ИС ЦЭДМ Печать

Еще ?

Номер: ГПК00000001 от: 18.03.2024 17:15:46 Вид операции: Возврат тов

Структурная единица: Первая городская больница

Контрагент: ТОО СК Фармация

Документ расчетов:

Склад: Склад медикаментов

Договор: Без договора

Счета расчетов: 1210, 3381

KZT, Тип цен: <не указан>, Не учитывать НДС

Создать Акт приема/передачи

Создать Уведомление о вводе в оборот

← → ☆ Акт приема/передачи (ИС ЦЭДМ): Реализация от прочих контрагент...

Записать и закрыть Записать Отклонить Подтвердить Отражение в учете

Еще

Состояние: Документ ожидает подтверждения

Отражен в учете: Возврат ТМЗ от покупателя ГПК00000001 от 18.03.2024 17:1...

А. Общий раздел Раздел А. Общий раздел

В. Поставщик Вид операции: Реализация от прочих контрагентов

С. Получатель Дата оформления: 18.03.2024 17:15:46

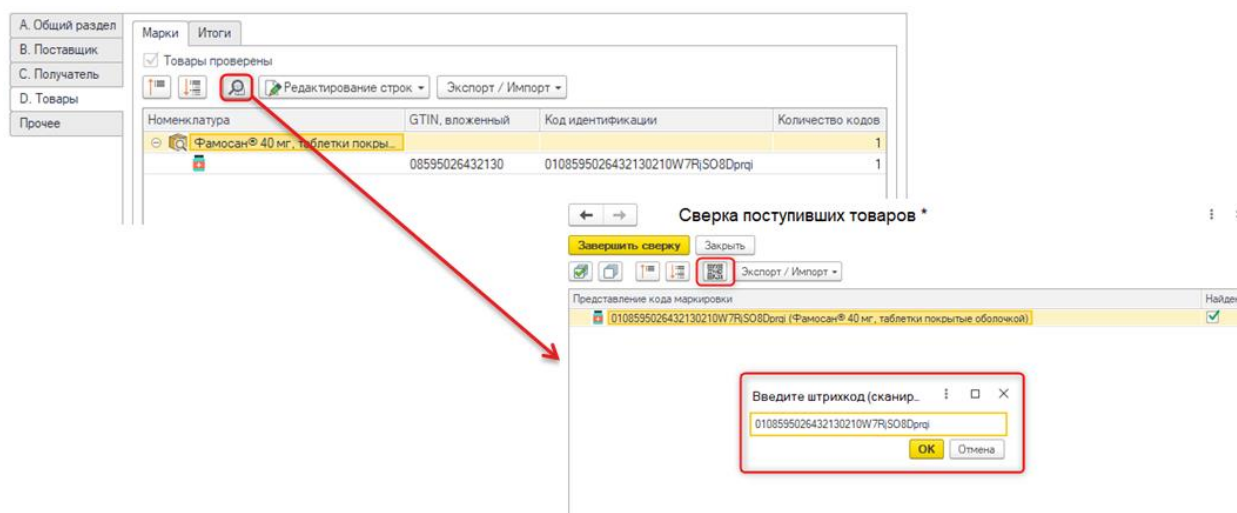
Д. Товары Номер: ГПКВ00000003

Прочее Дата в ИС ЦЭДМ: 18.03.2024 0:00:00

Номер в ИС ЦЭДМ: 20240318000077

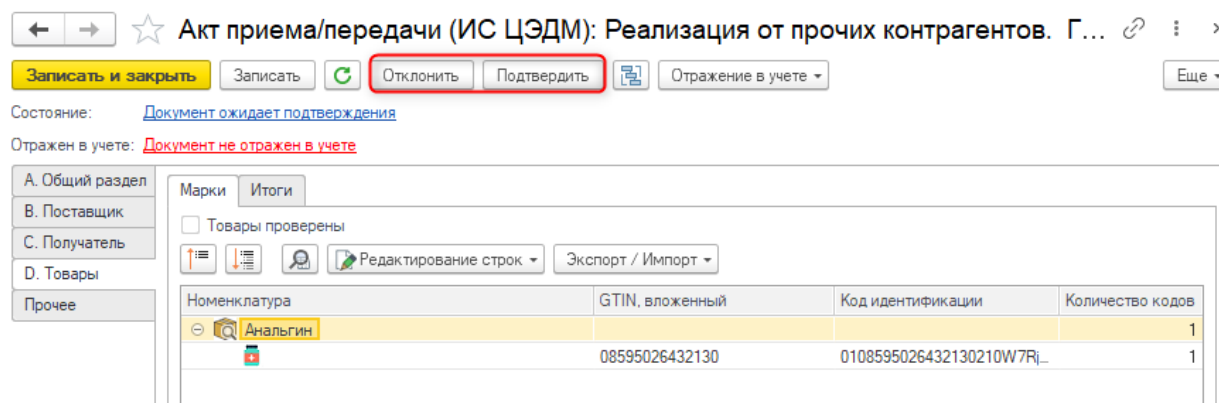
☐ Выставление Акта, ранее выписанного на бумажном носителе в случаях, установленных правилами документооборота ИС ЦЭДМ

При получении входящего акта приема/передачи необходимо на вкладке «Товары» провести сверку кодов и маркировок в табличной части «Марки» по команде «Выполнить сверку данных».



В открывшемся окне «Сверка поступивших товаров» необходимо провести сверку товаров вводом штрихкода через специальную форму. Если марка соответствует, то автоматически установится отметка «Найден» напротив лекарственного средства. После проверки нажать на команду «Завершить сверку». В табличной части «Марки» появится отметка «Товары проверены».

По команде «Подтвердить» происходит подтверждение документа и корректность отправленных данных, по команде «Отклонить» отклонить акт при наличии ошибок или расхождений. Подтверждение или отклонение акта происходит с помощью подписания документа ЭЦП (при наличии запущенного NCALayer).



Входящий акт приема/передачи имеет четыре статуса документа в системе ИС ЦЭДМ:

- **Ожидает подтверждения** – документ отправлен получателю;
- **Принят** – документ принят получателем;
- **Отклонен** – документ отклонен получателем;
- **Отозван** – документ отозван отправителем.

← → ★ Акты приема/передачи (полученные)

Организация: _____ Контрагент: _____

Получить Отклонить Подтвердить

Поиск (Ctrl+F) x Q Еще ▾

| Дата | Дата в ИС ЦЭДМ | Номер | Номер в ИС ЦЭДМ | Состояние | Статус | Тип | Вид операции | Контрагент | Организация |
|---------------------|--------------------|-------------|-----------------|-------------|-----------------------|-----------|------------------------|-----------------|---------------------------|
| 15.03.2024 15:37:22 | 15.03.2024 0:00:00 | ГПКВ0000001 | 20240315000032 | Сформирован | Принят | Первичный | Реализация от прочи... | ТОО СК Фармация | Первая городская больница |
| 15.03.2024 17:20:40 | 15.03.2024 0:00:00 | ГПКВ0000002 | 20240315000028 | Сформирован | Отозван | Первичный | Реализация от Едино... | ТОО СК Фармация | Первая городская больница |
| 18.03.2024 17:15:46 | 18.03.2024 0:00:00 | ГПКВ0000003 | 20240318000077 | Сформирован | Ожидает подтверждения | Первичный | Реализация от прочи... | ТОО СК Фармация | Первая городская больница |

2.3. Уведомление о вводе в оборот

Уведомление о вводе в оборот кодов маркировки формируется:

- при наличии излишков по результатам проведенной инвентаризации;
- при возврате от покупателя.

Основанием при наличии излишков, является складской документ «Оприходование ТМЗ». Создание уведомления о вводе в оборот проводится по команде «ИС ЦЭДМ – Создать Уведомление о вводе в оборот».

← → ☆ Оприходование ТМЗ: Проведен

Провести и закрыть Записать Провести Кт Кт Создать на основании ИС ЦЭДМ Печать Еще ?

Номер: ГПК00000001 от: 19.03.2024 17:15:42

Структурная единица: Первая городская больница Тип цен: <не указан>

Склад: Склад медикаментов

Создать Уведомление о вводе в оборот

Основанием при возвратах от покупателя, является документ «Возврат ТМЗ от покупателя». Создание уведомления о вводе в оборот проводится по команде «ИС ЦЭДМ – Создать Уведомление о вводе в оборот».

← → ☆ Возврат ТМЗ от покупателя: продажа. Проведен

Провести и закрыть Записать Провести Кт Кт Создать на основании ИС ЦЭДМ Печать Еще ?

Номер: ГПК00000002 от: 15.03.2024 9:00:00 Вид операции: Возврат тов

Структурная единица: Первая городская больница

Контрагент: ТОО СК Фармация

Склад: Склад медикаментов

Договор: Без договора

Документ расчетов: _____

Счета расчетов: 1210, 3381

KZT, Тип цен: <не указан>, Не учитывать НДС

Создать Уведомление о вводе в оборот

Уведомление вводится на основании первичного документа, либо создается самостоятельно.

← → ☆ Уведомление о вводе в оборот (ИС ЦЭДМ): ГПК00000003 от 15.03.2024 9:00:00

Записать и закрыть Записать Отправить Перезаполнить Проверить Отражение в учете Еще ▾

Состояние: Новый документ

Отражен в учете: Возврат ТМЗ от покупателя ГПК00000002 от 15.03.2024 9:00:00

А. Общий раздел Раздел А. Общий раздел

В. Отправитель Дата оформления: 15.03.2024 9:00:00

С. Товары Номер: ГПК00000003

Прочее Дата в ИС ЦЭДМ: . . . : .

Номер в ИС ЦЭДМ: _____

Причина: Ввод в оборот товаров при обнаружении излишков

Отражение в учете:

- Создать документ - основание
- Выбрать документ - основание
- Открыть документ - основание
- Отсоединить документ - основание

Заполнение документа

Механизм заполнения документа строится по такому же принципу, как и в Актах приема/передачи. Из документа-основания отражаются данные по организации и контрагенту, происходит предварительное заполнение дерева сведениями о номенклатуре. Далее требуется дополнить документ по данным маркировок на вкладке «Товары».

← → ☆ Уведомление о вводе в оборот (ИС ЦЭДМ): (создание) *

Записать и закрыть Записать Отправить Перезаполнить Проверить Отражение в учете

Состояние: Новый документ

Отражен в учете: Документ не отражен в учете

А. Общий раздел
В. Отправитель
С. Товары
Прочее

Марки

Редактирование строк Экспорт / Импорт

| Номенклатура | GTIN, вложенный | Срок годности | Номер партии | Код идентификации | Количество кодов |
|--------------|-----------------|---------------|--------------|-------------------|------------------|
| Анальгин | 08595026432130 | | | 01085950264321302 | 1 |

После формирования уведомления о вводе в оборот документ принимает статус «Черновик», по команде «Отправить» документ примет статус «Сформирован» и отразится на сайте.

← → ☆ Уведомление о вводе в оборот

Организация: Состояние:

Создать Отправить Поиск (Ctrl+F)

| Дата | Номер | Статус | Организация |
|---------------------|--------------|-------------|---------------------------|
| 15.03.2024 9:00:00 | И0000000001 | Черновик | Первая городская больница |
| 15.03.2024 9:00:00 | ГПКИ00000003 | Черновик | Первая городская больница |
| 15.03.2024 16:25:27 | ГПКИ00000001 | Сформирован | Первая городская больница |
| 18.03.2024 17:07:11 | ГПКИ00000002 | Черновик | Первая городская больница |



2.4. Уведомление о выводе из оборота

Уведомление о выводе из оборота кодов маркировки формируется

- при реализации,
- при списании со склада,
- при перемещении лекарственных средств.

Основанием для вывода при реализации служит документ «Реализация ТМЗ и услуг». Создание уведомления о выводе из оборота проводится по команде «ИС ЦЭДМ – Создать Уведомление о выводе из оборота».

← → ☆ Реализация ТМЗ и услуг: Реализация (Товары, услуги). Проведен

Провести и закрыть Записать Провести   Создать на основании ИС ЦЭДМ Печать Еще ?

Номер: ГПК000000002 от: 19.03.2024 9:00:00

Структурная единица: Первая городская больница

Склад: Склад медикаментов

Контрагент: ТОО СК Фармация

Счета расчетов: 1210, 3510



Договор: Без договора



Документ расчетов:

Создать Акт приема/передачи

Создать Уведомление о выводе из оборота

КЗТ, Тип цен: <не указан>, Не учитывать НДС

← → ☆ Уведомление о выводе из оборота (ИС ЦЭДМ): ГПК000000...   ×

Записать и закрыть Записать  Отправить Перезаполнить Проверить  Отражение в учете Еще

Состояние: Новый документ

Отражен в учете: Реализация ТМЗ и услуг ГПК000000002 от 19.03.2024 9:00:00

А. Общий раздел

В. Отправитель

С. Товары

Прочее

Раздел А. Общий раздел

Дата оформления: 19.03.2024 10:42:47

Номер: ГПК00000010

Дата в ИС ЦЭДМ: . . . :

Номер в ИС ЦЭДМ:

Причина: Для медицинского назначения

Основание

Наименование документа: Уведомление о выводе из оборота

Дата оформления: 19.03.2024



Номер: ГПК00000010



Заполнить по связанному учетному документу

Если Уведомление не отражено в учете, сведения будут заполнены значениями по умолчанию при записи документа.

Также данные учетного документа можно указать самостоятельно.

Основанием для вывода из оборота при списании является документ «Списание ТМЗ». Создание уведомления о выводе из оборота проводится по команде «ИС ЦЭДМ – Создать Уведомление о выводе из оборота».

← → ☆ Списание ТМЗ: Списание. Проведен   ×

Провести и закрыть Записать Провести   Создать на основании ИС ЦЭДМ Печать Еще ?

Номер: ГПК000000001 от: 19.03.2024 10:42:46 НДС: Не корректировать

Структурная единица: Первая городская больница

Склад: Склад медикаментов

Создать Уведомление о выводе из оборота

←

→

☆

Уведомление о выводе из оборота (ИС ЦЭДМ): ГПКИ000001...

🔗

⋮

×

Записать и закрыть

Записать

↻

📧 Отправить

Перезаполнить

✓ Проверить

📄

Отражение в учете ▾

Еще ▾

Состояние:

Новый документ

Отражен в учете:

Списание ТМЗ ГПКИ00000001 от 19.03.2024 10:42:46

А. Общий раздел

В. Отправитель

С. Товары

Прочее

Раздел А. Общий раздел

Дата оформления :

19.03.2024 0:00:00

📅

Номер:

ГПКИ0000011

Дата в ИС ЦЭДМ:

.. : :

Номер в ИС ЦЭДМ:

Причина:

Для медицинского назначения ▾

Основание

Наименование документа:

Уведомление о выводе из оборота

Дата оформления:

19.03.2024

📅

Номер:

ГПКИ0000011

Заполнить по связанному учетному документу

Если Уведомление не отражено в учете, сведения будут заполнены значениями по умолчанию при записи документа.
Также данные учетного документа можно указать самостоятельно.

Основанием для вывода из оборота при перемещении является документ «Перемещение лекарственных средств». Создание уведомления о выводе из оборота проводится по команде «ИС ЦЭДМ – Создать Уведомление о выводе из оборота».

←

→

☆

Перемещение лекарственных средств: Проведен

🔗

⋮

×

Провести и закрыть

Записать

Провести

📄

Заполнение...

Отчеты...

📄

Создать на основании ▾

ИС ЦЭДМ ▾

Еще ▾

?

Номер:

ГПКИ000002

от:

20.03.2024 8:59:43

📅

Структурная единица:

Первая городская больница

...

📄

Основное

Лекарственные средства

Дополнительно

Создать Уведомление о выводе из оборота

←

→

☆

Уведомление о выводе из оборота (ИС ЦЭДМ): ГПКИ000001...

🔗

⋮

×

Записать и закрыть

Записать

↻

📧 Отправить

Перезаполнить

✓ Проверить

📄

Отражение в учете ▾

Еще ▾

Состояние:

Новый документ

Отражен в учете:

Перемещение лекарственных средств ГПКИ000002 от 20.03.2024

А. Общий раздел

В. Отправитель

С. Товары

Прочее

Раздел А. Общий раздел

Дата оформления :

20.03.2024 9:54:17

📅

Номер:

ГПКИ0000012

Дата в ИС ЦЭДМ:

.. : :

Номер в ИС ЦЭДМ:

Причина:

Для медицинского назначения ▾

Основание

Наименование документа:

Уведомление о выводе из оборота

Дата оформления:

20.03.2024

📅

Номер:

ГПКИ0000012

Заполнить по связанному учетному документу

Если Уведомление не отражено в учете, сведения будут заполнены значениями по умолчанию при записи документа.
Также данные учетного документа можно указать самостоятельно.

Важно! При создании «Уведомление о выводе из оборота» из документа «Перемещение лекарственных средств» необходимо, чтобы у места хранения отправителя был указан признак «Отражать выбытие маркируемых лекарственных средств при перемещении из места хранения».

☆ Отдел №1 (Место хранения) *

Основное [Ответственные лица](#) [Соответствие мест хранения ЛС и складов](#)

Записать и закрыть Записать Еще ▾ ?

Наименование: Код:

Группа мест хранения: ▾

МОЛ: ▾ [История изменений...](#)

☒ Отражать выбытие маркируемых лекарственных средств при перемещении из места хранения

Комментарий:

Для других случаев требуется оформление документа «Уведомление о выводе из оборота» с обязательным указанием причины.

← → ☆ Уведомление о выводе из оборота (ИС ЦЭДМ): (создание) ×

Записать и закрыть Записать Отправить Перезаполнить Проверить Отражение в учете ▾ Еще ▾

Состояние: [Новый документ](#)

Отражен в учете: [Документ не отражен в учете](#)

А. Общий раздел **Раздел А. Общий раздел**

В. Отправитель

С. Товары

Прочее

Дата оформления:

Номер:

Дата в ИС ЦЭДМ:

Номер в ИС ЦЭДМ:

Причина:

Основание

Наименование документа:

Дата оформления:

Номер:

Если Уведомление не отражено в учете, то значения полей документа заполняются автоматически. Также данные учетного документа заполняются самостоятельно.

Для медицинского назначения

Для медицинского назначения

Розничная продажа

Утрата

Повреждение

Уничтожение

Использование для собственных нужд предприятия

Выбыл (переработка)

Отбор образцов

Вывод из оборота при интернет торговле

Возврат физическому лицу

Отпуск по бесплатному рецепту

Экспорт в страны ЕАЭС

Экспорт за пределы ЕАЭС

Приобретение государственным предприятием

Использование для собственных нужд покупателем

Конфискация

Другое

Для некоторых товарных групп на стороне ИС ЦЭДМ установлено ограничение на возможный список причин выбытия.

Важно! Если в одном первичном документе содержатся товары, требующие указания разных причин выбытия, то необходимо вручную скорректировать таблицу товаров вводимого Уведомления и разделить товары на несколько документов ИС ЦЭДМ в разрезе причин.

Уведомление исходящее вводится как на основании первичного документа, так и создается самостоятельно.

Заполнение документа

Заполнение документа стандартное: при вводе на основании отражаются данные контрагента, организации, номенклатуре. Далее требуется заполнение специфических полей Уведомления и указание данных по кодам маркировки на закладке «Товары».

← → ☆ Уведомление о выводе из оборота (ИС ЦЭДМ): ГПКИ0000001 от 15... ⌵ ⌵ ×

Записать и закрыть Записать ↻ Отправить Перезаполнить ✓ Проверить 📄 Отражение в учете ⌵ Еще ▾

Состояние: [Документ сформирован](#)

Отражен в учете: [Документ не отражен в учете](#)

А. Общий раздел В. Отправитель **С. Товары** Прочее

Марки

Редактирование строк Экспорт / Импорт

| Номенклатура | GTIN, вложен... | Срок годности | Номер партии | Код идентифика... | Количество кодов |
|--------------|-----------------|---------------|--------------|-------------------|------------------|
| Анальгин | | | | | 1 |
| | 08595026432130 | | | 01085950264321... | 1 |

После формирования уведомления о выводе из оборота документ принимает статус «Черновик», по команде «Отправить» документ примет статус «Сформирован» и отразится на сайте.

← → ★ Уведомление о выводе из оборота по прочим причинам ⌵ ⌵ ×

Организация: Состояние:

Создать ↻ Отправить Поиск (Ctrl+F) ⌵ Еще ▾

| Дата | Номер | Статус | Организация |
|---------------------|-------------|-------------|---------------------------|
| 15.03.2024 17:00:50 | ГПКИ0000001 | Сформирован | Первая городская больница |
| 18.03.2024 17:25:56 | И0000000001 | Черновик | Первая городская больница |
| 19.03.2024 9:00:00 | ГПКИ0000003 | Черновик | Первая городская больница |
| 19.03.2024 10:38:14 | ГПКИ0000002 | Черновик | Первая городская больница |
| 19.03.2024 10:43:43 | ГПКИ0000004 | Черновик | Первая городская больница |